

Übung 24 – Reports

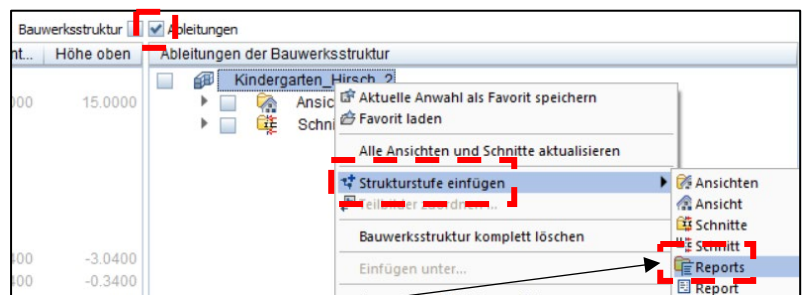


Aufgabe

- Allplan hält mehr als 250 Reports bereit zum Auslesen von:
 - gewerkebezogene Mengen / Massen
 - Rumgrößen
 - Ausbauf Flächen
 - Bauplanungsdaten
 - usw...

① Anlegen einer Report-Struktur

- TB-Auswahl
- rechte Maustaste auf Projektname

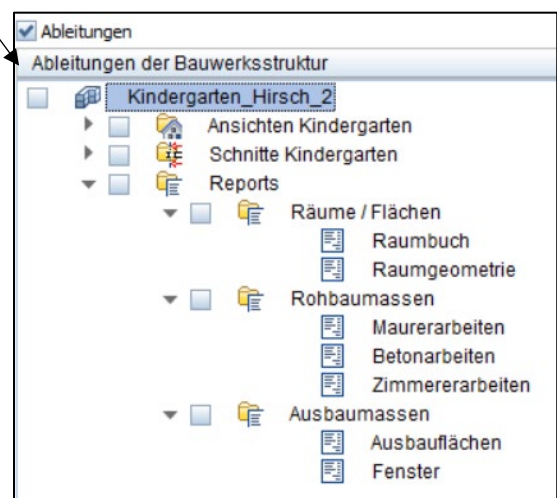

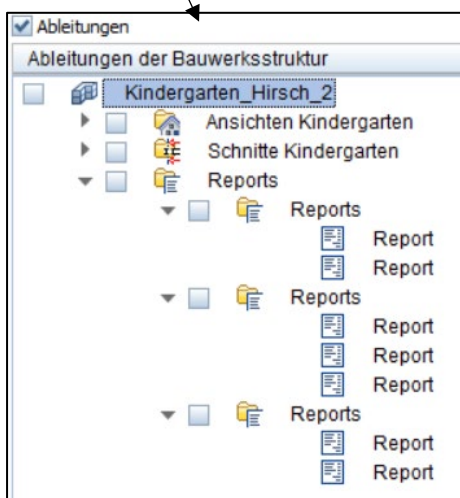


→ Strukturstufe einfügen → Reports (Ordner)

- Reihenfolge per **drag** and **drop** ändern



- folgende **Struktur** erzeugen und **umbenennen**



② Report erzeugen

a) Quellteilebilder wählen

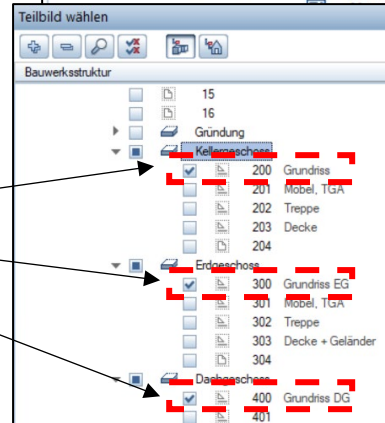
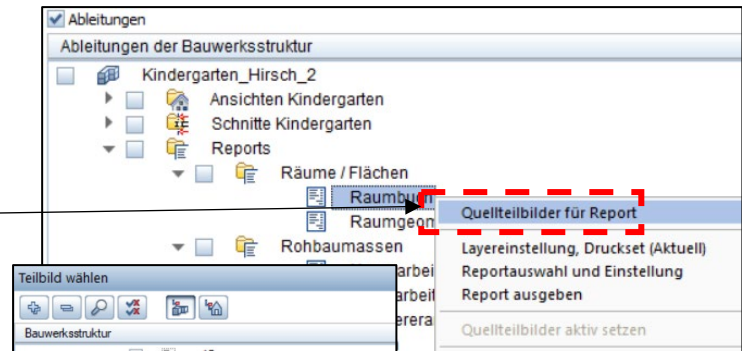
- in welchen TB ist die Information?

- Räume gibt es in den TB:

TB 200 – Grundriss KG

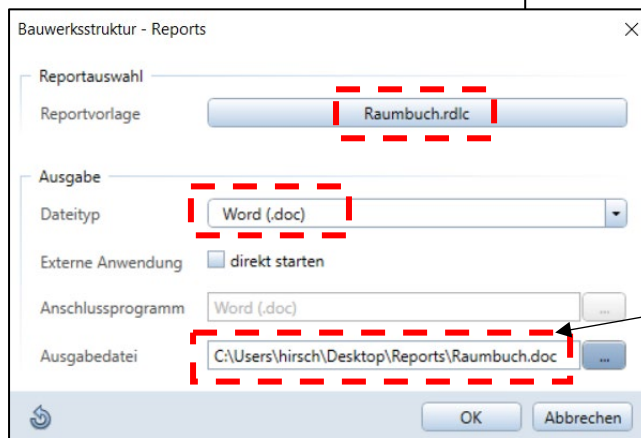
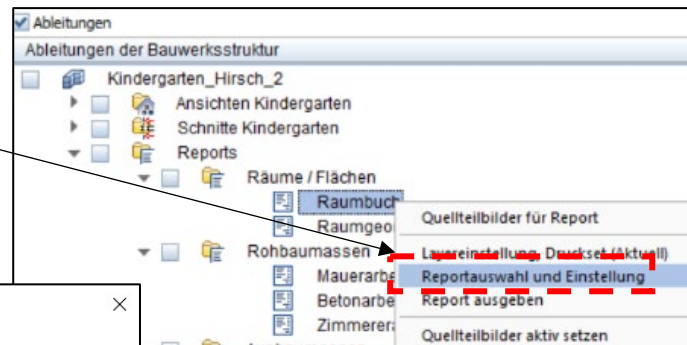
TB 300 – Grundriss EG

TB 400 – Grundriss DG



b) Reportauswahl

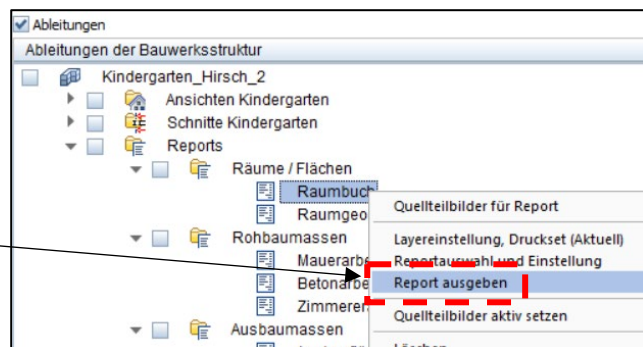
→ Reportauswahl und Einstellungen



vielleicht einen separaten
Ordner anlegen in dem die
Reports gespeichert werden


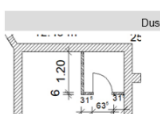
c) Report ausgeben

→ rechte Maustaste → klick

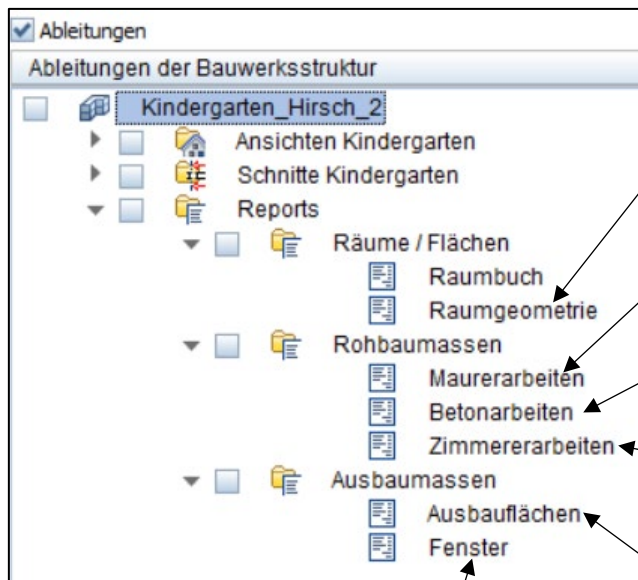


d) Ergebnis

→ kuckst Du!

Raumbuch				
ALLPLAN				
Projekt: Kindergarten_Hirsch_2				
Ersteller: Hirsch				
Datum / Zeit: 15.01.2023 / 20:40				
Hinweis:				
Bezeichnung	Funktion	Grundfläche [m²]	Volumen [m³]	Umfang [m]
Kellergeschoss				
Bastelwerkstatt		50,745	126,863	34,663
				
Objektname	Material	Menge		
Ausbau Bodenfläche	BB-FLIESEN1\	51,112	m²	
Deckenfläche	DB-TAPETE\	50,745	m²	
Leiste	BB-FLIESEN-SOCK\	30,872	m	
Seitenfläche	WB-TAPETE1\	79,828	m²	
Seitenfläche	für korrekte WFL	79,828	m²	
Inventar Fenster	FE2\	1,000	Stück	
Zimmertür	TI-HZ\	1,000	St	
Öffnungen Fensteröffnung		-1,239	m²	
Türöffnung		-2,172	m²	
Dusche / WC		9,714	24,286	12,476
				
Objektname	Material	Menge		
Ausbau Bodenfläche	BB-FLIESEN1\	9,714	m²	
Deckenfläche	DB-ANSTRICH\	9,714	m²	
Leiste	BB-FLIESEN-SOCK\	11,591	m	
Seitenfläche	WB-FLIESEN1\	29,288	m²	

Weitere Zuordnung für die Reports



Quelltebilder: 200, 300, 400

Report: Raumgeometrie

Ausgabe: EXCEL

Quelltebilder: 200, 300, 400

Report: Mauerarbeiten

Ausgabe: EXCEL

Quelltebilder: 100, 101, 200, 202, 203
300, 302, 303, 400

Report: Betonarbeiten-Ortbeton

Quelltebilder: 400

Report: Sparrenkonstruktion-Querschnitte
Ausgabe: pdf

Quelltebilder: 200, 300, 400

Report: Fenster (detailliert)

Ausgabe: Word

Quelltebilder: 200, 300, 400

Report: Ausbaufächen-Übersicht

Ausgabe: EXCEL

③ Stapel-Reports

→ rechte Maustaste auf **Ordner** Reports

→ Stapel-Reports erzeugen

